



Mendeley це система управління бібліографічною інформацією, має підключення до міжнародної соціальної мережі вчених.

Mendeley є продуктом компанії Elsevier. Цей системний продукт дозволяє підвищити ефективність наукової праці та публіцистичної діяльності вчених. Програму було розроблено аспірантами з Німеччини, які вирішили полегшити свою підготовку до захисту дисертацій, створивши бібліографічного помічника. Пізніше програму придбала компанія Elsevier.

Зараз в Mendeley зареєстровано понад 3 млн користувачів, які опублікували понад 400 млн статей.

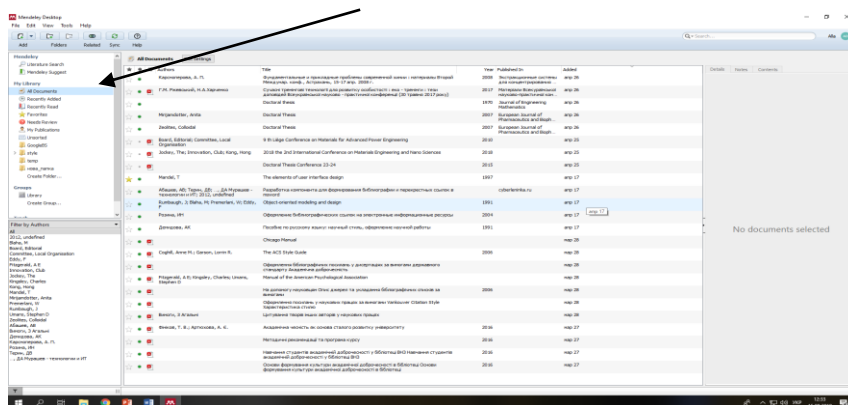
Програма є доступною для встановлення з можливістю безкоштовного користування. Ця версія потребує реєстрації: <https://www.mendeley.com/>

Існує також преміум-версія. Така версія платна, з розширеними можливостями.

Програма Mendeley дозволяє імпортувати документи та дослідницькі проекти з зовнішніх веб-сайтів, створювати бібліотеки публікацій, витягати метадані з документів PDF, резервне копіювання та синхронізація на декількох комп'ютерах і з особистою on-line реєстрацією, за допомогою вбудованого пристрою переглядати документи PDF, створювати групи та співпрацювати в них, відстежувати популярні статті та нові дослідження за темою, що цікавить.

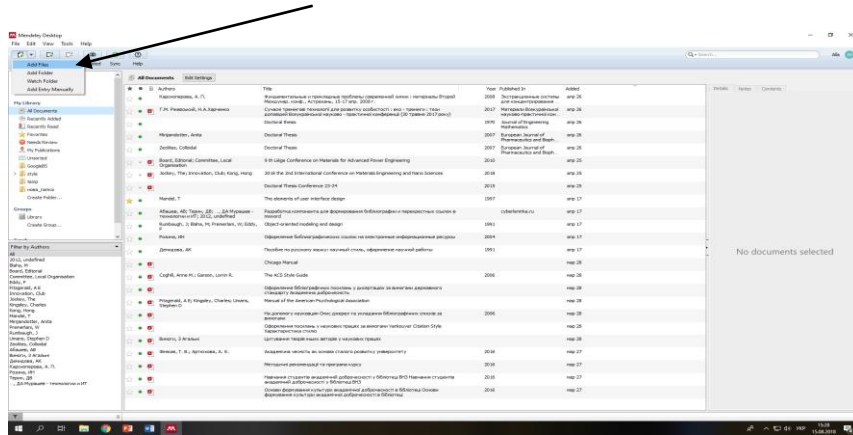
1. Створення та організація бібліотеки, імпорт документів до бібліотеки.

Завантаживши програму на власний комп'ютер і запустивши її, ви відкриваєте інтерфейс з полями та іконками для взаємодії з програмою. Для започаткування власної бібліотеки слід створити папку або декілька папок, які будуть зберігатись в загальній папці з назвою All Documents. Папка All Documents знаходиться у лівому полі у каталозі My Library. До створеної папки ви можете додавати документи за темою, над якою працюєте.

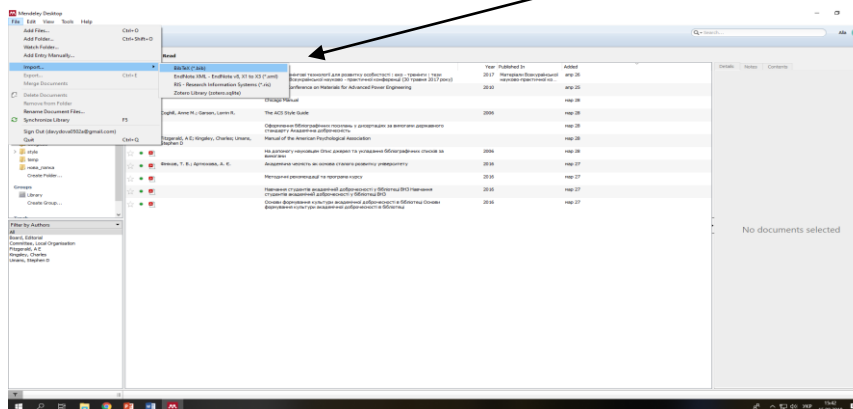


Завантажувати публікації можливо різними способами:

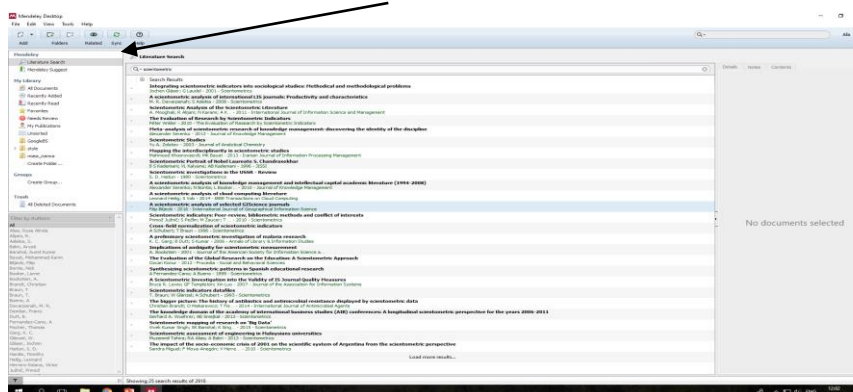
з власного комп'ютера



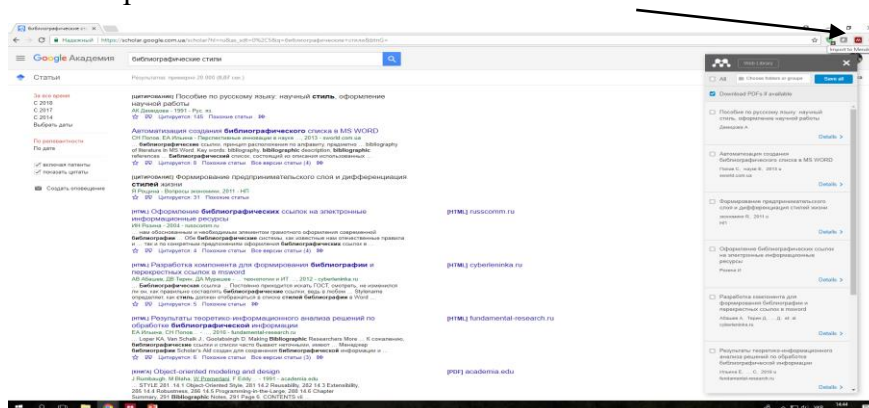
за допомогою менеджера посилань у Mendeley



з внутрішнього каталогу Mendeley



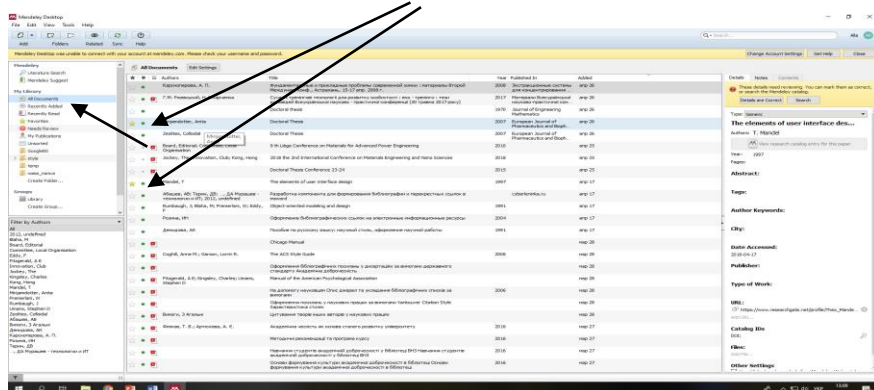
за допомогою Web Importer. Якщо обрана публікація має повний текст, то є можливість завантажити версію PDF



2. Управління бібліотекою.

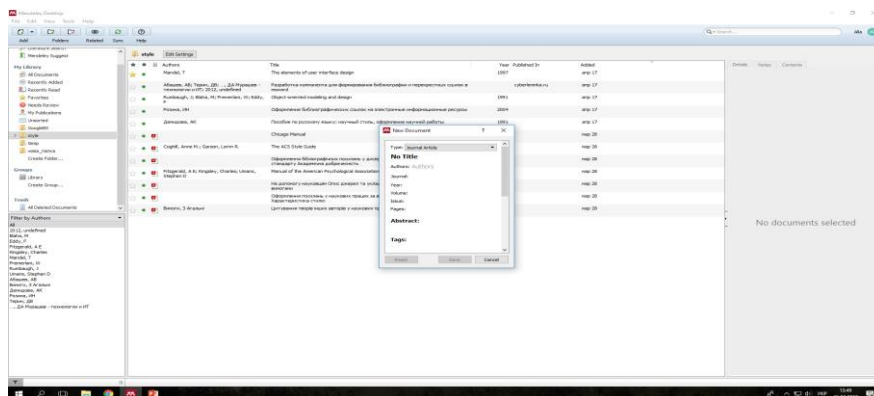
Mendeley надає можливість управляти своєю бібліотекою. Є можливість пошуку документа у бібліотеці. Можна сортувати файли за будь-яким стовпцем. Документи можна розподілити по папках за

темами, можна зробити помітки і відокремити прочитані від непрочитаних (позначка зеленого кольору). Можна відокремити улюблені файли, до яких Ви часто звертаєтесь — винести їх за допомогою «зірочок» до папки Favorites.

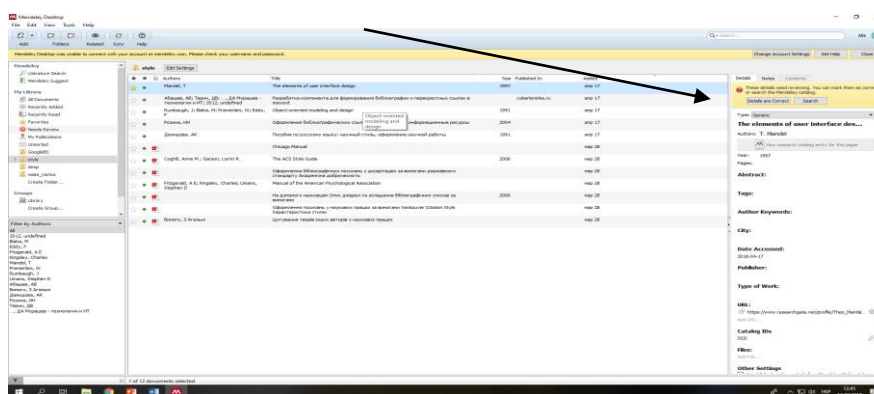


Найбільша цінність програми в тому, що вона «виймає» бібліографічні дані з PDF-файлів і використовує їх при цитуванні та укладанні бібліографічних списків до Ваших публікацій.

Якщо Ви використовуєте друковані публікації або публікації, що не мають PDF-версії, тоді бібліографічні дані необхідно додати вручну.



Бібліографічні дані для публікацій у PDF можна редагувати вручну, а також додавати відсутні елементи.

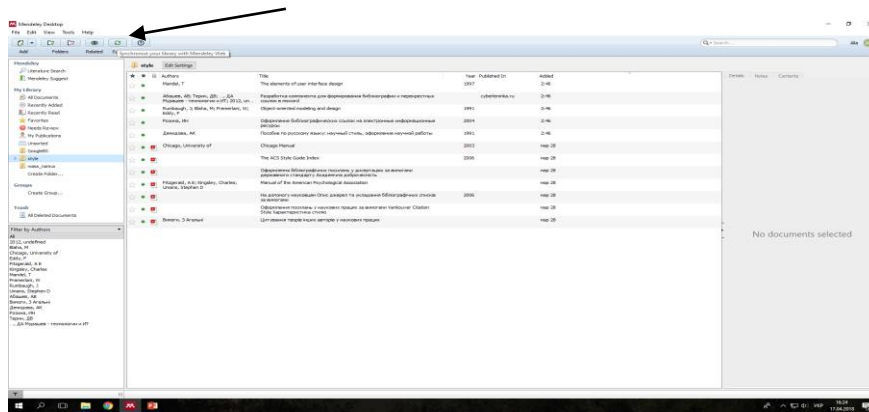


Такий елемент, як DOI, дуже важливий для пошуку метаданих в інтернеті.

3. Синхронізація файлів.

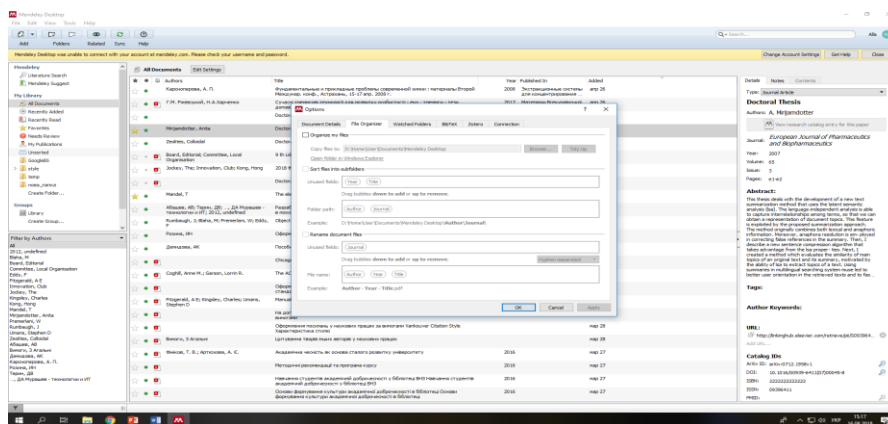
Mendeley надає в користування декілька гігабайтів віртуального простору, де можна зберігати і опрацьовувати файли. Синхронізація дозволяє мати доступ і до файлів з цього простору, і до файлів, які зберігаються на вашому робочому комп'ютері. А також дає можливість працювати з документами, не маючи доступу до комп'ютера. Оскільки об'єм вебпростору обмежений, не обов'язково синхронізувати всі файли. Синхронізувати можна окремі папки або бібліографічні записи,

якщо Ви маєте бажання з ними попрацювати. Синхронізація здійснюється автоматично. Але для прискорення дії можна синхронізувати вручну.



4. Організація файлів.

За допомогою підпункту Options в пункті головного меню Tools, що знаходиться на панелі інструментів, можна ефективно укласти список файлів, який Mendeley обробив, витягнувши бібліографічні дані. Також є можливість укласти ієрархічну систему файлів у папках та підпапках. Наприклад, до папки під прізвищем автора можна покласти папки або файли з назвами його праць, вибудувавши їх за хронологією.

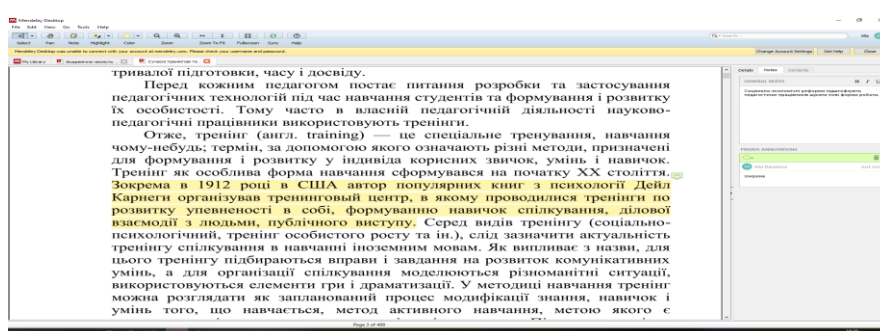


Навіть після видалення програми Mendeley така побудова зберігається на Вашому комп'ютері.

5. Робота з текстами публікацій.

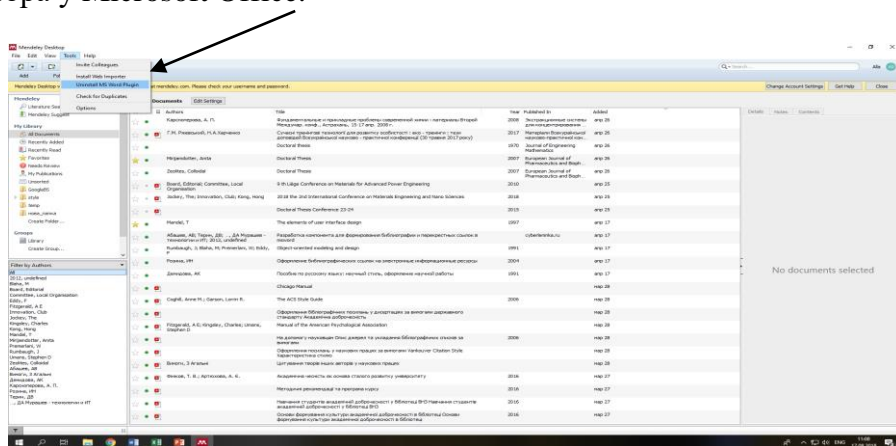
Записи з PDF можна читати в інтерфейсі Mendeley. Є можливість відкривати декілька документів для читання. А також робити нотатки під час читання.

Mendeley запам'ятовує те місце, де Ви закінчили читати, і при наступному відкритті з'явиться саме це місце.

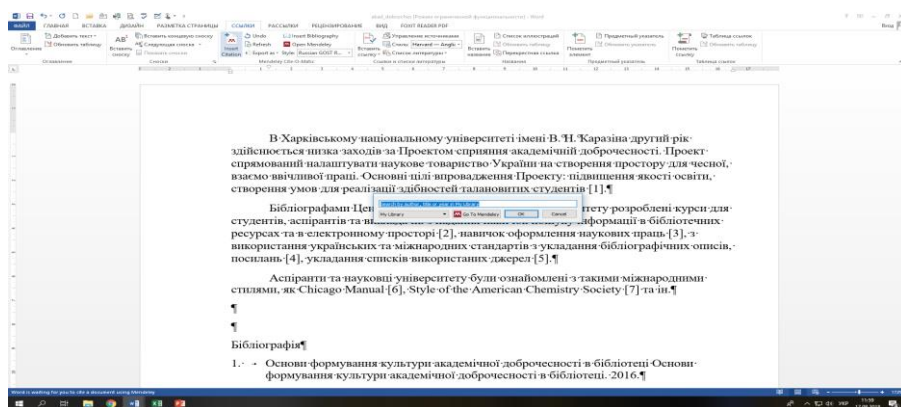


6. Робота з посиланнями та бібліографією.

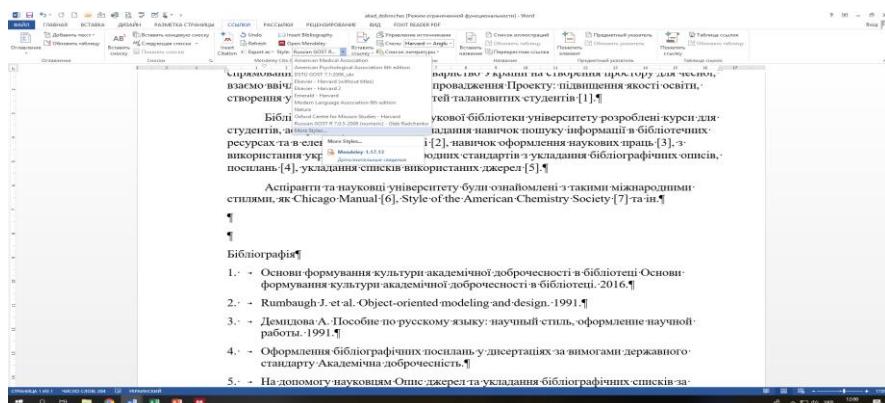
Mendeley надає можливість в пункті головного меню Tools встановити plug-in для текстового редактора у Microsoft Office.



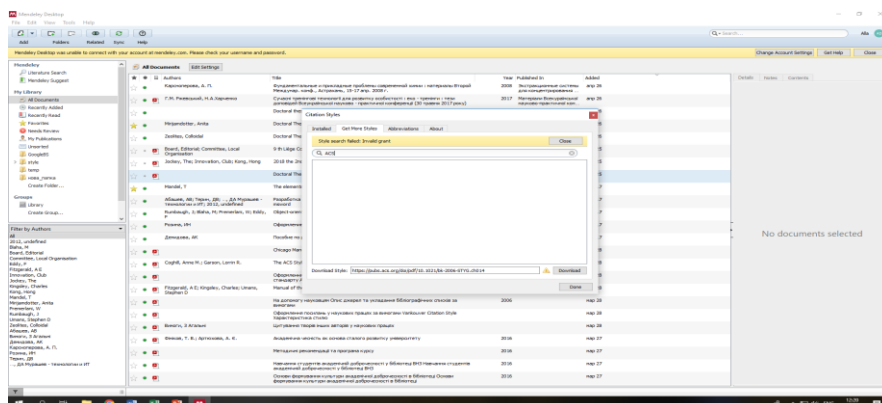
У розділі Посилання з'являються кнопки, при натисканні на них можна вставити посилання для цитати з Вашої бібліотеки. При введенні прізвища автора у полі пошуку програма автоматично вибирає зі списку документів бібліотеки необхідні, потім вставляє до тексту метадані в вигляді посилання. Є можливість відредагувати посилання, додавши сторінковий інтервал при необхідності.



Можна обрати бібліографічний стиль для укладання списку літератури для Вашої публікації. Якщо Ви плануєте подати свою публікацію до журналу з вимогами іншого стилю, Вам достатньо обрати необхідний з переліку стилів. Якщо необхідний Вам стиль відсутній у переліку, то є можливість завантажити більше стилів з системи CSL (через Internet). Пропонується більше 6 000 стилів, з яких Ви можете обрати необхідні Вам.

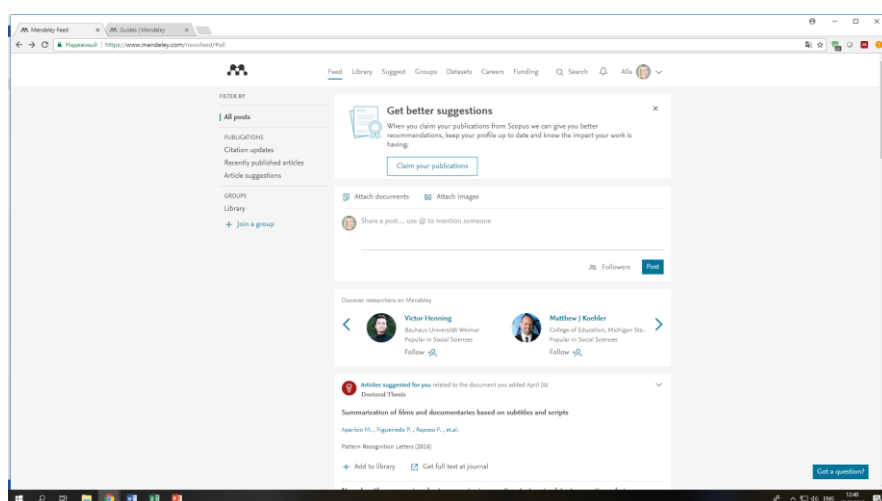


Для пошуку стилю певного журналу достатньо ввести назву журналу у полі пошуку. Він з'явиться автоматично. Якщо Ви не знайшли необхідний стиль, Ви можете обрати близький до необхідного, завантажити його, надавши йому свою назву і використовувати. Є можливість розробити новий власний стиль.

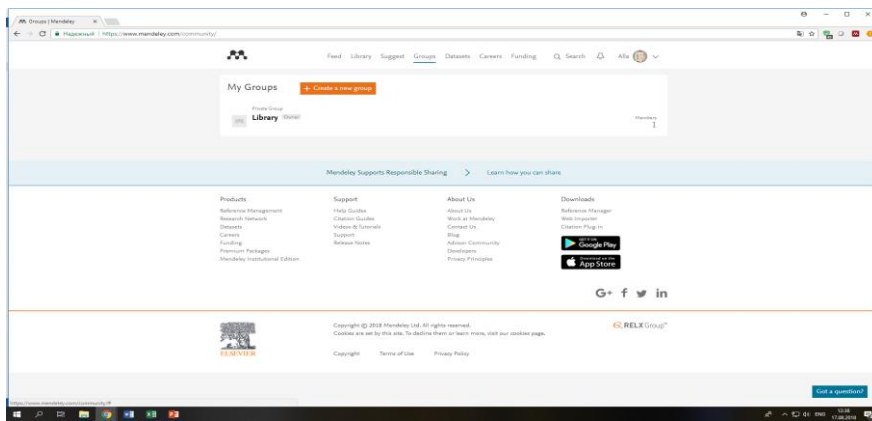


7. Співпраця з іншими авторами, створення дослідницьких груп.

Соціальна частина Mendeley дає можливість встановлення контакту з колегами, пошуку однодумців, з якими можна спілкуватись на цікаву Вам тему, здійснювати обмін ідеями, думками, досягненнями тощо.

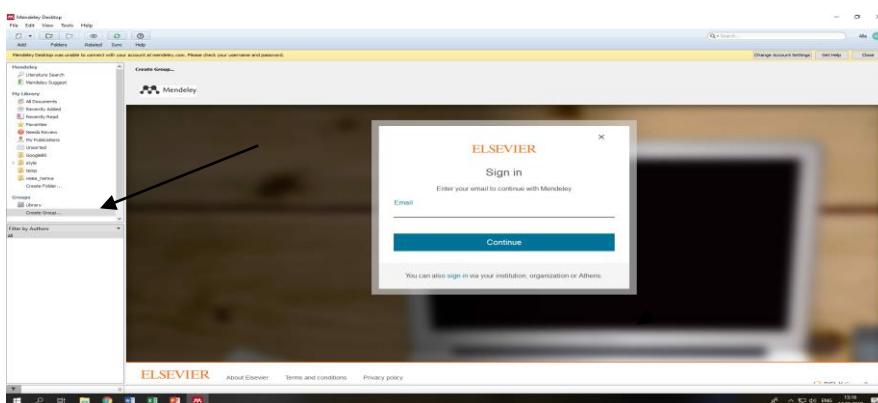


Можна створити групу для розробки обраної Вами теми. Групи є відкриті та закриті. До відкритих груп мають доступ усі бажаючі, групи доступні як через Mendeley, так і через пошукові системи. Любий користувач має можливість зайти до групи, залишити коментар. Повідомлення груп закритого характеру можна читати усім бажаючим, але залишити свій коментар можна тільки за запрошенням творців групи. Є групи зовсім закриті, результати праці яких доступні тільки їх власникам. У користувача є можливість брати участь в багатьох групах, а створити він може тільки одну.

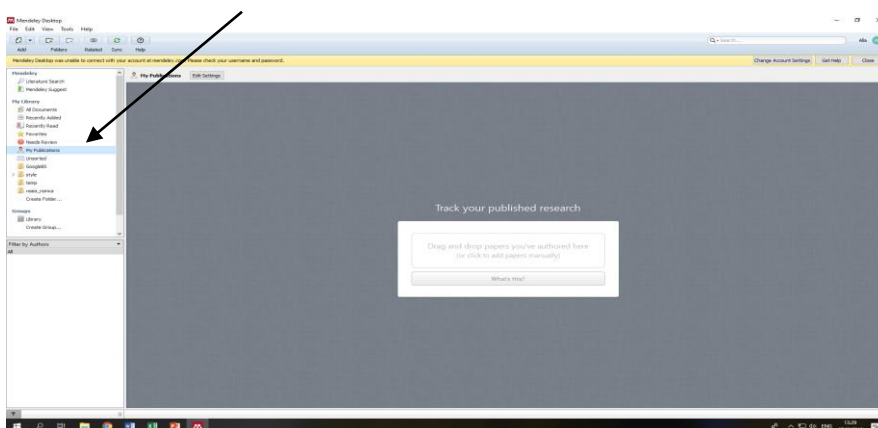


При взаємодії з групами користувач може бачити статті за темами, статистику використання контенту на своєму рівні.

Всі оновлення з груп з'являються в додатку на Desktop.



8. Для просування своїх досягнень є необхідним зареєструвати свій профіль у Mendeley, розміщувати свої публікації. Розмістити свої публікації можна, використовуючи папку My publications у Desktop.



9. Mendeley було розроблено з урахуванням уподобань користувачів. Користувачі мають можливість вносити пропозиції щодо покращення роботи системи.

Mendeley пропонує такі можливості для користувачів:

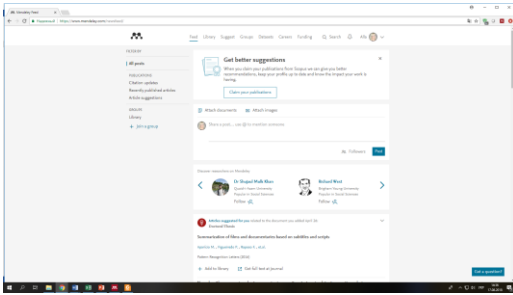
Mendeley Data — зберігання наукових даних у базі Mendeley Data з метаданими та керування настройками цих даних,

Hivebench — фіксування досліджень у лабораторній книзі Hivebench та подальше завантаження до Mendeley Data,

Mendeley Careers — пошук вакансій у науковій сфері,

Mendeley Funding — пошук грантів.

Для того, щоб краще дізнатись про переваги програми, пропоную почати користуватись Mendeley!



Список використаних джерел:

1. Mendeley. <http://elsevierscience.ru/products/mendeley/>
2. Інструкція користувача Mendeley // Пан бібліотекар. https://www.xn--80abaqzevto0rc.xn--j1amh/2012/03/mendeley_28.html
3. Локтев А. Семинар по программе Mendeley (Reference Manager Workshop). <https://www.youtube.com/watch?v=MZqlweHziBo>